FACTSHEET SONDERMASSNAHMEN *«Starker Franken»*

Schweizerische Eidgenossenschaft
Confédération suisse
Confederazione Svizzera
Confederaziun svizra

Eidgenössisches Volkswirtschaftsdepartement EVD
Kommission für Technologie und Innovation KTI
Förderagentur für Innovation

Fördervolumen total

2011

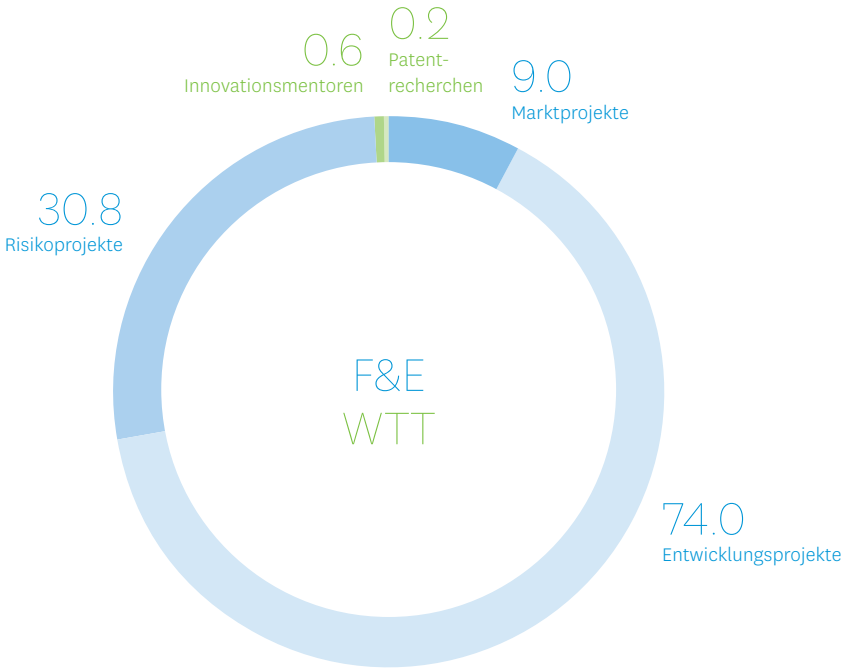

BUNDESBEITRÄGE IN MIO. CHF*

114.6

* Eingegangene Verpflichtungen

Anzahl F&E-Projekte

SONDERMASSNAHMEN

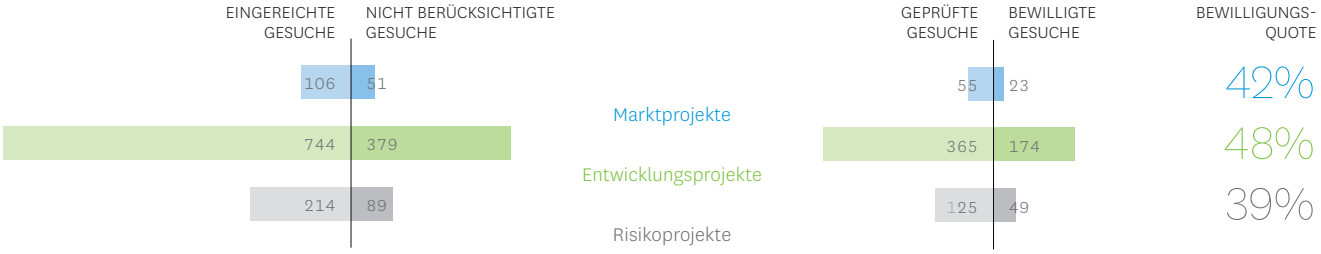

TOTAL

1064 519

TOTAL

545 246 45%

Beteiligte Firmen und Beitragsverhältnisse

2011

AN DEN SONDERMASSNAHMEN BETEILIGTE KMU

71%

ERSTMALS BETEILIGTE FIRMEN

40%

ANTEIL EIGENLEISTUNG WIRTSCHAFTSPARTNER

52%

DURCHSCHNITTLICHER FÖRDERBEITRAG

462 000 CHF

Auswertung Sondermassnahmen 2011 nach Forschungsstätten

ANZAHL BEWILLIGTE PROJEKTE

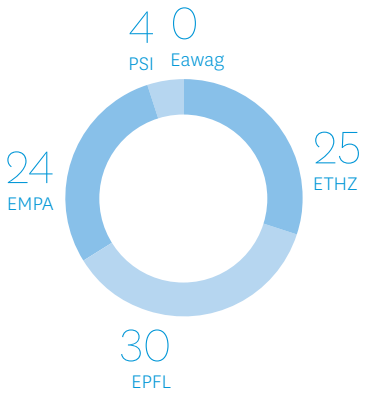

ETH-BEREICH

83

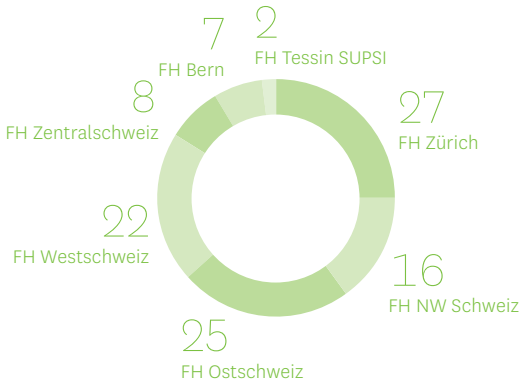

FACHHOCHSCHULEN

107

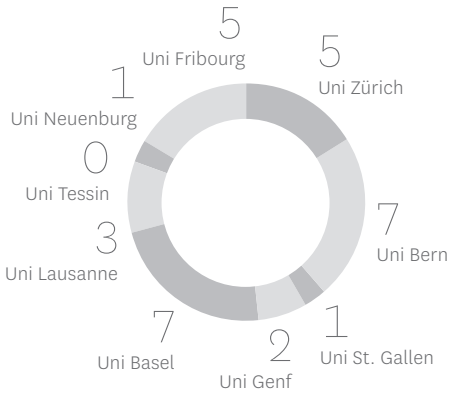

UNIVERSITÄTEN

31

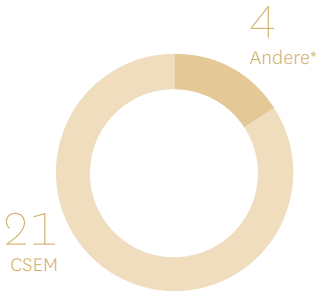

CSEM UND ANDERE*

25

246

* Hier werden ca. 8-10 andere Forschungsstätten aufgezählt

Sondermassnahmen nach Disziplinen

BEWILLIGTE PROJEKTE

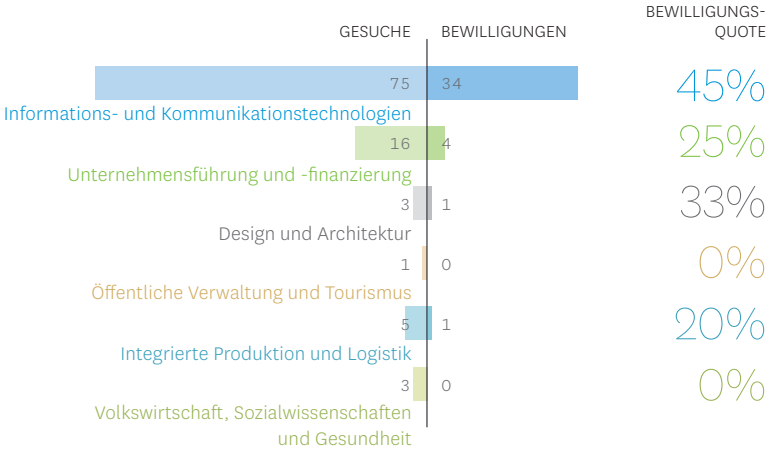

Enabling Sciences

TOTAL		
103	40	39%

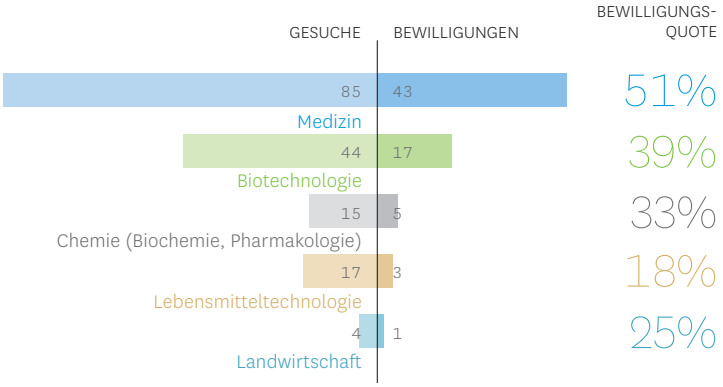

Life Sciences

TOTAL		
165	69	42%

Sondermassnahmen nach Disziplinen

BEWILLIGTE PROJEKTE

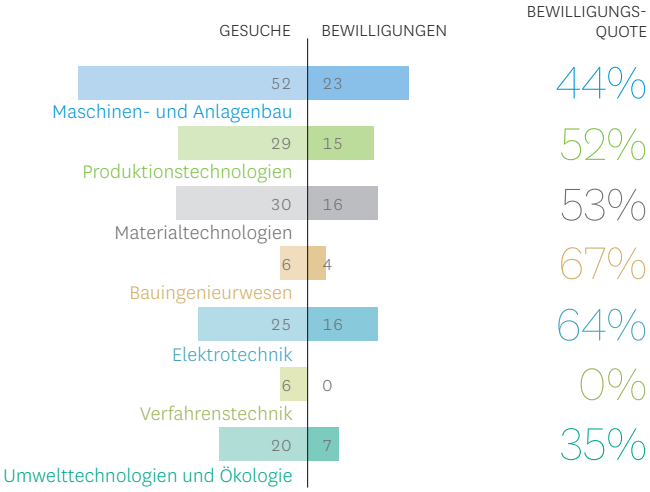

Ingenieurwissenschaften
TOTAL

168	81	48%

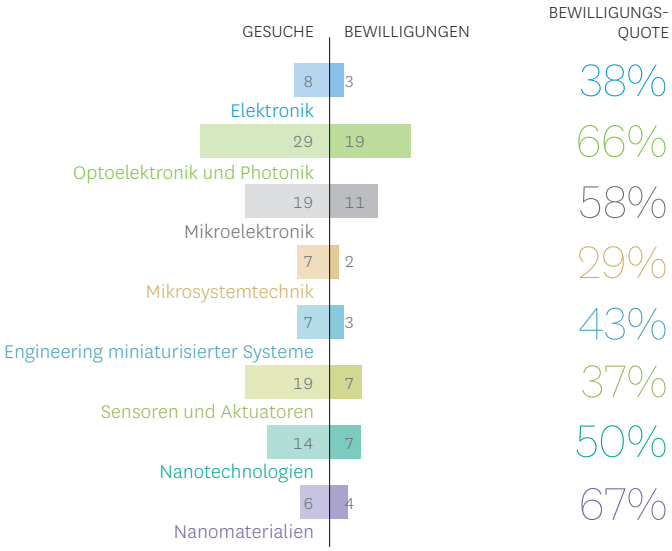

Mikro- und Nanotechnologien
TOTAL

109	56	51%

Bewilligungsquoten 2011

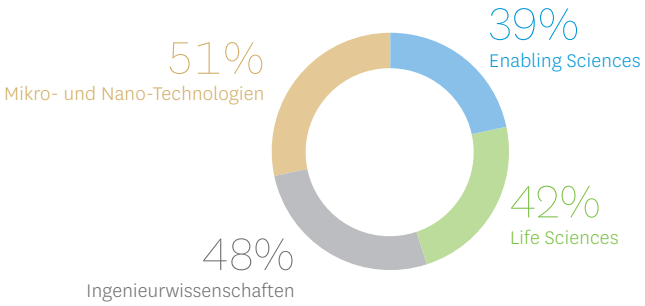

Sondermassnahmen 2011
BEWILLIGUNGSQUOTE

45%

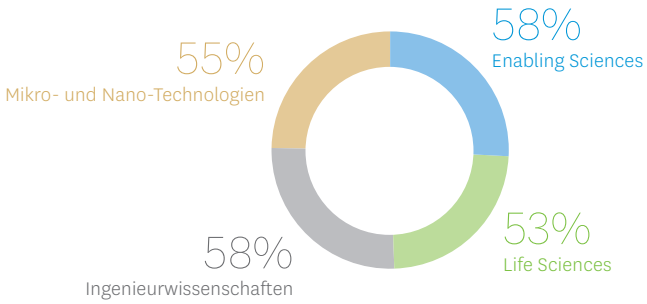

Reguläre Projekte 2011
BEWILLIGUNGSQUOTE

56%

Sondermassnahmen nach Kantonen

BEWILLIGTE PROJEKTE

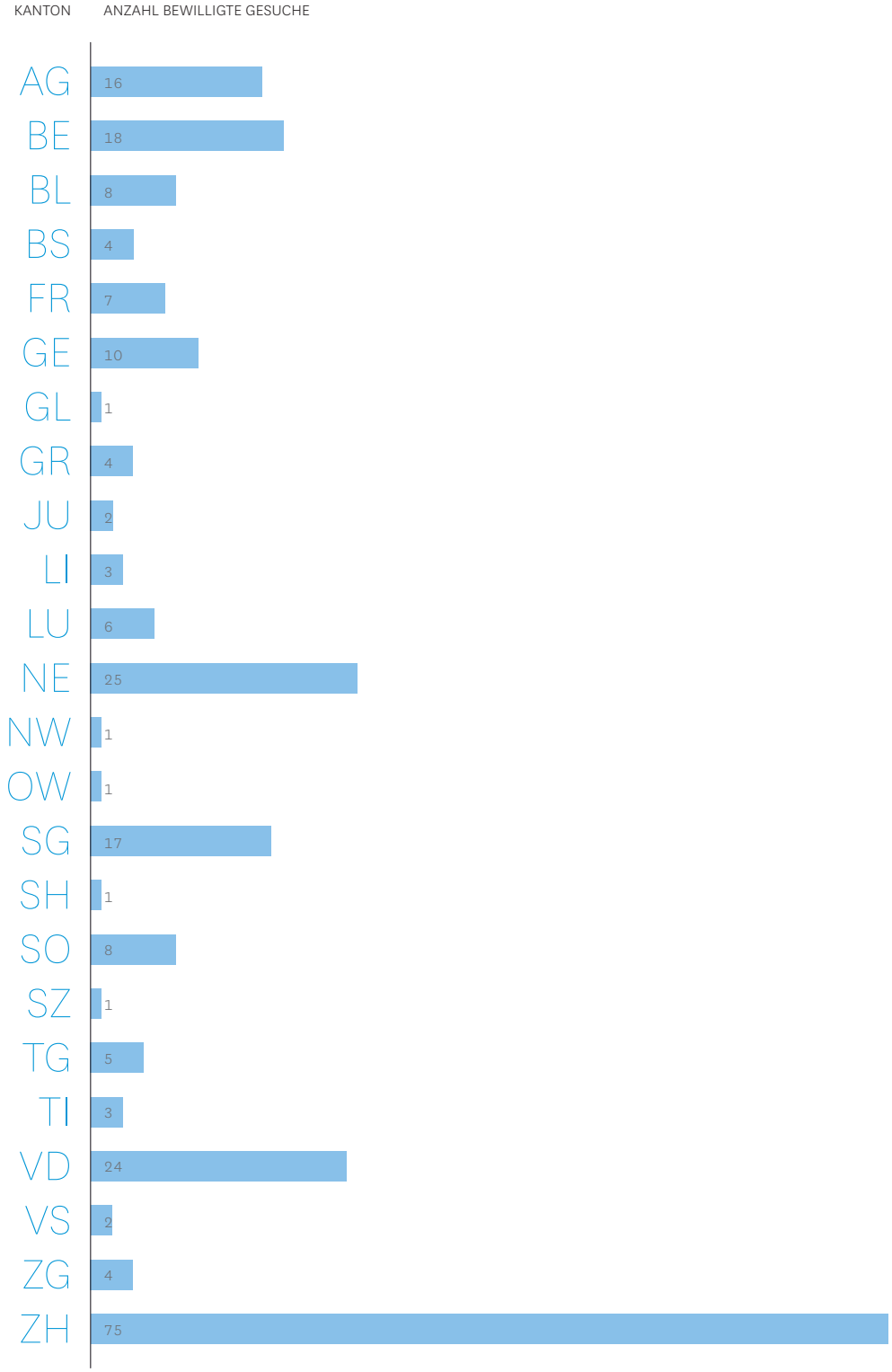

TOTAL

246

Sondermassnahmen nach Dauer

BEWILLIGTE PROJEKTE

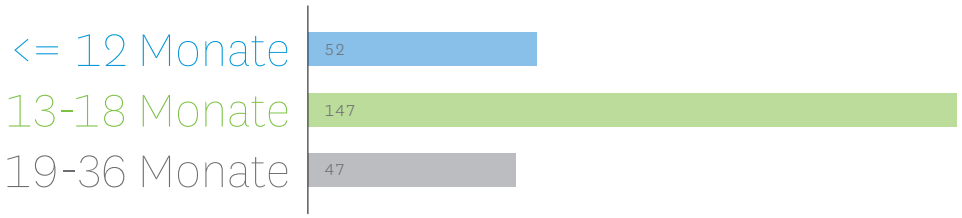

TOTAL

246

Eingereichte Projekte im Jahr 2012

ANTEIL GESUCHE
AUS SONDERMASSNAHMEN 2011

29%

Stand 8. Februar 2012